

KEMPOS 操作説明書(CN 特許編)

2020年8月31日
株式会社ネットワークス

この説明書は、KEMPOSにおけるCN特許案件の管理方法について説明したものです。
最初に概要を紹介し、後に各手続の詳細について記述します。
必要に応じて、「出願種別(CN特許…等)」及び「手続定義」の設定についても説明します。

目次

| | | |
|------|-----------------|----|
| (1) | 概要 | 2 |
| (2) | 受任 | 3 |
| 1. | 受任 | 3 |
| 2. | 対応出願 | 4 |
| (3) | 出願 | 5 |
| 1. | 通常出願 | 5 |
| 2. | 分割出願 | 8 |
| 2-1. | 分割手続 | 8 |
| 2-2. | 分割出願 | 11 |
| (4) | 審査経過／中間手続 | 13 |
| 1. | 出願公開 | 13 |
| 2. | 審査請求 | 14 |
| 3. | 実体審査開始通知 | 15 |
| 4. | 自発補正 | 16 |
| 5. | オフィスアクション | 17 |
| 5-1. | 1回目のオフィスアクション | 17 |
| 5-2. | 2回目以降のオフィスアクション | 19 |
| 6. | 期間延長 | 20 |
| 7. | 拒絶査定 | 21 |
| (5) | 不服審判 | 23 |
| 1. | 復審請求 | 23 |
| 2. | 復審通知書 | 25 |
| 3. | 審判不受理通知 | 26 |
| 4. | 審判受理通知 | 26 |
| 5. | 審査前置意見 | 27 |
| 6. | 審決 | 27 |
| 6-1. | 登録審決 | 27 |
| 6-2. | 拒絶審決 | 28 |
| (6) | 権利付与通知 | 29 |
| 1. | 登録査定 | 29 |
| 2. | 設定納付 | 31 |
| 3. | 登録 | 32 |
| 4. | 納付報告 | 34 |
| (7) | 無効審判受け | 36 |
| 1. | 無効審判番号通知 | 36 |

(1) 概要

中国において、現在の特許法につながる最初の特許法が施行されたのは、1985年です。

| | |
|------------|--|
| 1985年4月1日 | 中国特許法（正式名称：中華人民共和国専利法）施行 「専利」には、発明、実用新案、意匠が含まれます。 「専利」は発明と意匠を1つの法律で保護している米国特許法の「patent」に、概念としては最も近いと言われています。 |
| 1992年9月 | 中国特許法第1次改正。 |
| 1994年1月1日 | 特許協力条約（PCT）の正式締約国となります。 中国国家知識産権局が、国際出願の受理官庁、国際調査機関及び国際予備審査機関となります。 |
| 2000年8月25日 | 中国特許法第2次改正。 |
| 2001年7月1日 | 第2次改正法施行。 これが現在の法律のベースとなっています。 |
| 2001年12月1日 | WTOに143番目の加盟国として正式加盟。 |

次頁より、KEMPOSでの中国特許出願の入力方法について順番に説明します。

(2) 受任

受任は、通常は国内案件を外国へ出願する依頼を受けた場合に入力します。
外国出願の依頼を受けた時点での入力について説明します。

1. 受任

以下のような案件を想定して具体的な入力方法を説明します。
それ以外の出願人や受任日等も必須ですが、今回は省略します。

| | | | |
|--------|------------|-------------|--|
| 受任番号 | TEST-CN | | |
| 優先権の基礎 | 整理番号 | TEST-JP | |
| | 出願日 | 2019/01/16 | |
| | 出願番号 | 2019-123456 | |
| 出願予定国 | US, EP, CN | | |

受任台帳 完全一致 受任番号 Preview Print

受任台帳

受任番号 TEST-CN 外国特許 管理者 担当弁理士 状態区分

200 自願 JP 特 内外 担当者 事務担当者

全体表示 出願人数 1 共願分母 0 通知先 発明者 0 出願期限 2020年1月16日

出願人 A01 アルプス電気株式会社 山本 一郎 受任日 2020年7月22日

代理人

出願ルート 出願形態

件名 請求項 0 見解報告 不明

書誌 出願 翻訳 図面 その他 拡張1 拡張2

出願時審査請求

先願調査 不明 調査結果 不明

整理番号

SubRef

優先日 2019/01/16 原出願日

出願期限 2020/01/16 移行期限

最先優先日 2019/01/16

受任経過 受任関連 包袋関連 対応出願 発明者 権利範囲

| 関連区分 整理番号 | 国コード | 法分類 | 出願日 最先優先日 | 出願番号 アクセスコード |
|--------------|------|-----|--------------|-----------------|
| 優先(条約) | JP | 特 | 2019/01/16 | 2019-123456 |
| TEST-JP | | | 2019/01/16 | |

上記の「優先日」「出願期限」は、受任関連で、優先権の基礎出願を入力することで、自動計算されます。

基礎となる日本出願は、「受任関連」タブにて関連区分と整理番号を入力します。

New Delete

| 関連区分 整理番号 | 国コード | 法分類 | 出願日 最先優先日 | 出願番号 アクセスコード |
|--------------|------|-----|--------------|-----------------|
| 優先(条約) | JP | 特 | 2019/01/16 | 2019-123456 |
| TEST-JP | | | 2019/01/16 | |

- ・ 関連区分は「優先(条約)」をプルダウンで選択します。
- ・ 出願台帳に国内事件を入力している場合は、整理番号を入力することで、出願日・出願番号他をコピーしてきます。入力していない場合は、優先国・四法・出願日・出願番号を手動で入力します。
- ・ 最先の出願日を優先日として計算し、受任台帳上の「優先日」にセットします。
- ・ 優先日より1年後の日付を受任台帳上の「出願期限」にセットします。

2. 対応出願

出願ルートについては、「対応出願」タブにて出願種別と整理番号を入力します。

| 受任経過 受任関連 包袋関連 対応出願 発明者 権利範囲 | | | |
|------------------------------|--------|---------|--------|
| Tree | | New | Delete |
| 行 | 出願種別 | 整理番号 | 出願ID |
| 1 | US特許/新 | TEST-US | 0 |
| 2 | EP特許 | TEST-EP | 0 |
| 3 | CN特許 | TEST-CN | 0 |

- 中国特許出願につきまして、出願種別は「CN 特許」とします。
- パリルートの場合は、出願国を個別に指定します。ここでは「US 特許/新」「EP 特許」を入力します。
- 出願 ID が空白の件は、出願に連結していないことを示します。
- 受任台帳右上の「出願手続」ボタンを押して出願台帳を作成しますと、新規に作成した出願台帳の ID が対応出願タブ内の出願 ID にセットされます。

出願手続終了後の受任台帳「TEST-CN」です。

| 受任台帳 | | | | 完全一致 | 受任番号 | Preview | Print | 出願手続 | | |
|-------|---------|------------|------|-------|-----------|---------|------------|------------|------------|-----|
| 受任台帳 | | Revival | Copy | Edit | All Entry | New | Write | Delete | 文書 | 請求書 |
| 受任番号 | TEST-CN | 外国特許 | 管理者 | 担当弁理士 | 状態区分 | | | | | |
| 200 | 自願 | JP | 特 | 内外 | 担当者 | 事務担当者 | 出願移管 | 2020年7月22日 | | |
| 全体表示 | 出願人数 | 1 | 共願分母 | 0 | 通知先 | 発明者 | 0 | 出願期限 | 2020年1月16日 | |
| 出願人 | A01 | アルプス電気株式会社 | | | 山本 一郎 | 委任日 | 2020年7月22日 | | | |
| 代理人 | | | | | | | | | | |
| 出願ルート | | 出願形態 | | | | | | | | |
| 件名 | 請求項 | 0 | 見解報告 | 不明 | | | | | | |
| 書誌 | 出願 | 翻訳 | 図面 | その他 | 拡張1 | 拡張2 | | | | |

- 出願完了の状態となります。
完了区分には「出願移管」、完了日には、作業日(システム日付)がセットされます。
- 対応出願は、連結済みとなります。
出願 ID に作成された出願台帳の ID がセットされます。
出願 ID をダブルクリックすると作成された出願台帳が開きます。

作成された出願台帳「TEST-CN」です。

| 出願台帳 | | | | 完全一致 | 出願ID | 1403 | Report | Pview | Print | 自願 | 内内 | 特 | 手続追加 |
|---------|------------|------------|---------|----------|------------|------------|-------------|--|---|--------|----|---|------|
| 出願台帳(全) | | 選択表 | Revival | Copy | Edit | All Entry | Import | New | Write | Delete | | | |
| 整理番号 | TEST-CN | CN特許 | 管理者 | 担当弁理士 | | | | | | | | | |
| 1403 | CN | 特 | 内外 | 担当者 | 事務担当者 | 年金期限 | 要 | | | | | | |
| 全件表示 | 出願人数 | 1 | 共願分母 | 0 | 通知先 | 発明者 | 0 | 納付年 | 0 | 月 | 0 | | |
| 出願人 | A01 | アルプス電気株式会社 | | | 山本 一郎 | 存続期限 | | | | | | | |
| 代理人 | | | | | | | | | | | | | |
| 優先権 | 2019/01/16 | 出願日 | | 公開日 | | 公告日 | | 登録日 | | | | | |
| 出願関連 | | | | | | | | | | | | | |
| 関連出願 | | 外国台帳一括作成 | | 国内優先一括作成 | | New | Delete | Tree表示 | 参照 | 切替 | | | |
| No. | 関連区分 | 国 | 法分類 | 出願ルート | 出願日 | 最先優先日 | 出願番号 | 各種状態 | 備考 | | | | |
| 整理番号 | 親出願ID | 出願形態 | 出願日 | 登録日 | 登録番号 | 登録番号 | 登録番号 | | | | | | |
| 1 | 優先(条約) | JP | 特 | | 2019/01/16 | 2019/01/16 | 2019-123456 | <input type="checkbox"/> IDS <input type="checkbox"/> 移行 | <input type="checkbox"/> 登録 <input type="checkbox"/> 消滅 | | | | |
| TEST-JP | | 1400 | 1 | | | | | | | | | | |
| 2 | ファミリー | US | 特 | | | 2019/01/16 | | <input type="checkbox"/> IDS <input type="checkbox"/> 移行 | <input type="checkbox"/> 登録 <input type="checkbox"/> 消滅 | | | | |
| TEST-US | | 1401 | 2 | | | | | | | | | | |
| 3 | ファミリー | EP | 特 | | | 2019/01/16 | | <input type="checkbox"/> IDS <input type="checkbox"/> 移行 | <input type="checkbox"/> 登録 <input type="checkbox"/> 消滅 | | | | |
| TEST-EP | | 1402 | 3 | | | | | | | | | | |

優先日及び関連出願画面内の基礎出願はそのままコピーされます。
対応出願の自分以外の出願は、ファミリー（外国出願）として追加されます。

(3) 出願

| | | | | |
|--------|----|----|---|------|
| Print | 自願 | 内内 | 特 | 手続追加 |
| Delete | 出願 | | | |
| | | | | |
| | | | | |
| 発明者 | 0 | 納付 | | |
| 一部 | | | | |

出願グループには以下の手続があります。

- ・ 出願 (審査請求期限 & 存続期限の計算あり)
- ・ 変更出願 (審査請求期限 & 存続期限の計算あり)
- ・ 分割出願 (審査請求期限 & 存続期限の計算あり)
- ・ 国際出願 (予備審査請求期限の計算なし)
- ・ PCT 出願の国内移行 (審査請求 & 存続期限の計算あり)
- ・ PCT 出願の指定国段階での移行作業

本稿では、通常出願及び分割出願を取り扱いますので「出願」または「分割出願」を使用します。

1. 通常出願

「出願」→「出願 (審査請求期限 & 存続期限の計算あり)」の順番で手続を選んで下さい。

| | | | | |
|--------|----|---------|---|------|
| Print | 自願 | 内内 | 特 | 手続追加 |
| Delete | 出願 | 出願 (審査) | | |
| | | | | |
| | | | | |
| 発明者 | 0 | 納付 | | |
| 一部 | | | | |

「出願」手続の経過手続画面です。出願日と出願番号を入力して「転記」ボタンを押して下さい。

| | | | | | | | |
|------------------------------|------------|--------|-------------------------------------|--------|--------------------------|--------------------------|------|
| 経過手続 | 出願 | 転記 | | | | | |
| New | Edit | Delete | IDS提出 | 任意期限 | | | |
| <input type="checkbox"/> IDS | 追完 | 期限補正 | | 請求書 | 提出書 | 通知状 | 委任票 |
| ① 出願日 | 2020年2月16日 | 経表示 | <input checked="" type="checkbox"/> | DNTrn | | | 添付DN |
| ② 審査請求 | 後日請求 | 送付日 | | クレーム減縮 | <input type="checkbox"/> | | 任意期限 |
| | | 受領日 | 2020年7月26日 | | | | |
| | | WF納品日 | | 印刷済 | <input type="checkbox"/> | <input type="checkbox"/> | |
| 経過情報 | 引用文献 | 先行技術 | 包袋情報 | | | | |
| ③ 請求期限 | 2022年1月16日 | 管理/技術 | | | | | |
| | | 事務/翻訳 | | | | | |
| | | 補助担当 | | | | | |
| 追完期限 | | ④ 出願番号 | 2020100123456 | | | | |
| | | 発送番号 | | | | | |

上記の入力は以下の通りです。

- ① 出願日 : 出願日を入力します。
- ② 審査請求 : 審査請求の指定です。初期値は「後日請求」です。
出願と同時に審査請求を行いたい場合は「同日請求」を選びます。
- ③ 請求期限 : 審査請求期限です。出願日を入力した時点で計算します。
- ④ 出願番号 : 出願番号を入力します。

手続の書き込みと同時に以下の期限と日付を設定します。

【優先権主張有効期限】



【出願種別「CN 特許」の設定内容】

| 各種設定 | 期限設定 | 年金設定 |
|---------|------|------|
| 優先出願期限 | 1 | 優先 |
| 優先有効期限 | 1 | PD番 |
| 30条適用期間 | -6 | |

優先権日から1年後の日付を設定

【年金起算日】

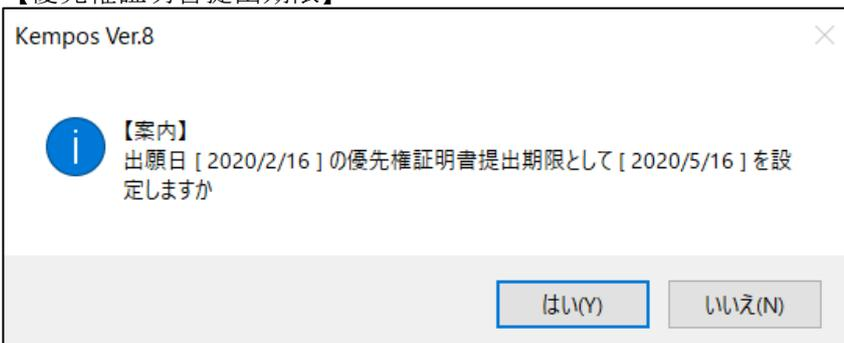


【出願種別「CN 特許」の設定内容】

| | |
|--------|--------|
| 年金納付期限 | 出願(遡及) |
| 年金起算区分 | |

出願(遡及)と同日の日付を設定

【優先権証明書提出期限】



【出願種別「CN 特許」の設定内容】

| | | |
|--------|-----|----|
| 優先証明期限 | 出願日 | -3 |
| PD翻訳期限 | | |

出願日から3か月後の日付を設定

「出願」 手続追加後の出願台帳画面です。

| 出願台帳 | | 完全一致 | 出願ID | 1412 | Report | Pview | Print | 自願 | 内内 | 特 | 手続追加 |
|---------|------------|------------|----------------|------------|-----------|--------|-------|-------|------------|------|------------|
| 出願台帳(全) | 選択表 | Revival | Copy | Edit | All Entry | Import | New | Write | Delete | 出願 | 出願(審査) |
| 整理番号 | TEST-CN | CN特許 | 管理者 | 担当弁理士 | | | | | | | |
| 1412 | CN | 特 | 内外 | 担当者 | 事務担当者 | | | 年金期限 | 要 | | |
| 全件表示 | 出願人数 | 1 | 共願分母 | 0 | 通知先 | 発明者 | 0 | 納付年 | 0 | 月 | 0 |
| 出願人 | A01 | アルプス電気株式会社 | | | | 山本 一郎 | | | | | |
| 代理人 | | | | | | | | 存続期限 | 2040/02/15 | | |
| 優先権 | 2019/01/16 | 出願日 | 2020年2月16日 | 公開日 | | 公告日 | | 登録日 | | | |
| 原出願 | | 出願No. | 202010012345.6 | 公開No. | | 公告No. | | 登録No. | | | |
| 出願ルート | | 請求項 | 審査期限 | 2022/01/16 | 権利範囲 | 審査経過 | 出願書誌 | 図面包袋 | 外国出願 | 外国期限 | 案内 |
| 出願形態 | | 未請求 | | | 年金更新 | 受任他 | 発明者 | 権利者 | 数量 | 任意期限 | 請求 |
| 関連 | 4 | 編集 | 進捗 | 抽出 | 包袋 | 包袋 | 編集 | 全期限 | 年金回数 | 年金起算 | 2020年2月16日 |
| | | | | | | | | | | | 手動期限 |

- ・ 出願台帳上に 出願日 と 出願番号 が転記されます。
- ・ 年金更新タブ内に 年金起算日 が設定されます。
- ・ 出願種別「CN 特許」の設定内容に基づいて、以下の期限及び日付が設定されます。

【審査請求期限】

| | | |
|--------|--------|---|
| 審査請求期限 | 出願日(優) | 3 |
|--------|--------|---|

出願日と優先権日の内、最も古い日付から3年後の日付が設定されます。

【存続期限】

| | | | | |
|--------|--------|-------|--------|----|
| 存続期限区分 | 期限の短いも | 存続期限A | 出願(遡及) | 20 |
| 満了日計算 | 1 | 存続期限B | なし | 0 |

出願日と原出願日（遡及日）、最も古い日付から20年後に計算し、その日付から満了日計算の日数（この場合「1日」）を引いた日付が設定されます。

設定された各種期限は「外国期限」タブ内で確認出来ます。

| 年金更新 | 受任他 | 発明者 | 権利者 | 数量 | 任意期限 | 請求 | 納品 |
|-------|------------|--------|------|-----------|------|----|----|
| 権利範囲 | 審査経過 | 出願書誌 | 図面包袋 | 外国出願 | 外国期限 | 案内 | |
| 予審期限 | | 出翻期限 | | 香港出願期限 | | | |
| 予審請求 | | 出翻提出 | | 香港出願日 | | | |
| 証明期限 | 2020/05/16 | PD翻期限 | | 香登申期限 | | | |
| 証明提出 | | PD翻提出 | | 香登申請日 | | | |
| 移行期限 | | 追完期限 | | 指定取下期限 | | | |
| 移行日 | | 手続ID | | 指定取下日 | | | |
| 出願期限 | 2020/01/16 | 翻訳期限 | | 指定納付期限 | | | |
| 出願指示 | | 翻訳提出 | | 指定納付完了 | | | |
| 19条期限 | | EESR期限 | | アクセプタンス期限 | | | |
| 19条提出 | | EESR応答 | | アクセプタンス通知 | | | |
| 34条期限 | | 使用証明 | | 対応出願期限 | | | |
| 34条提出 | | 使証提出 | | 対応出願提出 | | | |
| 優先有効 | 2020/01/16 | | | 存続延長期限 | | | |
| | | | | 実施報告期限 | | | |

2. 分割出願

原出願の権利付与通知の受領から2ヶ月後、または拒絶査定受領から3ヶ月後までに分割出願を行います。例として、「TEST-CN」を基にCN特許の分割出願台帳「TEST-CN/分割」を作成します。

2-1. 分割手続

「TEST-CN」を基にCN特許の分割出願台帳を作成します。

「特許庁への応答・提出」→「分割手続」の順番で手続を選んで下さい。

The screenshot shows a software interface with a menu. The '分割手続' (Division Procedure) option is highlighted with a red box. The menu items include: 優先権証明書の提出, 翻訳文の提出, 追完提出, 香港出願せず, マカオ権利拡張せず, 審査請求, 補正書, 自発補正 (中国: 応答期限解除), 自発補正せず, 特許庁へのその他の提出書類, 期間延長, 期間延長2, 出願復活, 変更手続, and 分割手続.

「分割手続」手続の経過手続画面です。提出日に現行の日付を入力して「分割」ボタンを押して下さい。

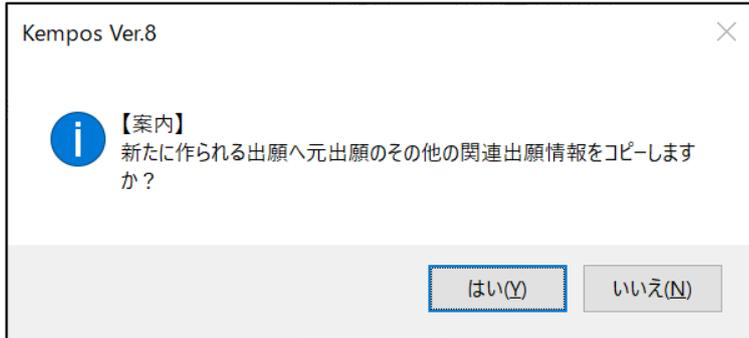
The screenshot shows the '経過手続' (Progress Procedure) screen for '分割手続' (Division Procedure). The '分割' (Division) button is highlighted. The '提出日' (Submission Date) field is set to '2020年3月16日' (March 16, 2020) and is highlighted with a red box. Other fields include 'IDS', '追完', '期限補正', '請求書', '提出書', '通知状', '受任票', '経表示', 'DNTrn', '添付DN', '任意期限', '送付日', and 'クレーム減縮'.

新規作成する分割出願台帳の関連出願にて、優先権の基礎出願のレコード（「優先(条約)」と設定されているレコード）を関連区分「優先(条約)」としてコピーするか否かのメッセージです。コピーする場合は、「はい」を選んで下さい。

The screenshot shows a dialog box titled 'Kempos Ver.8'. The message reads: 【案内】 新たに作られる出願へ元出願の優先権の関連出願情報をコピーしますか? (Notice) Will you copy the related application information of the priority of the original application to the newly created application? The 'はい(Y)' (Yes) button is highlighted with a blue box.

本稿の場合、「優先(条約) : TEST-JP」のレコードを関連区分「優先(条約)」として分割出願台帳の関連出願にコピーします。

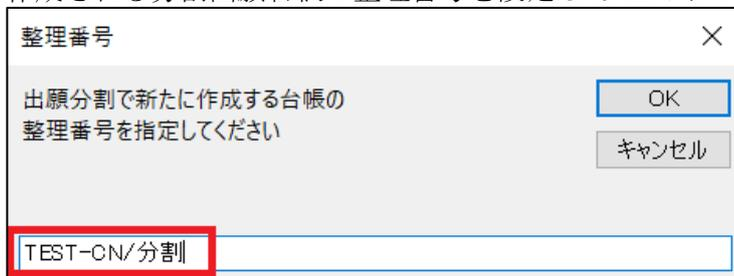
新規作成する分割出願台帳の関連出願にて、優先権の基礎出願以外のレコード（「優先(条約)」以外で設定されているレコード）を関連区分「ファミリー」としてコピーするか否かのメッセージです。コピーする場合は、「はい」を選んで下さい。



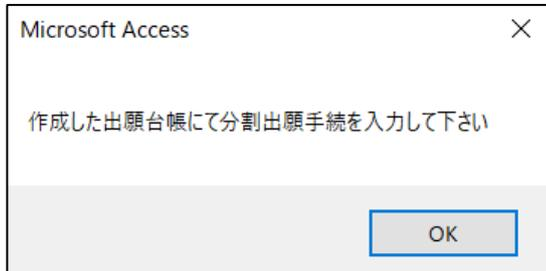
本稿の場合、以下のレコードを関連区分「ファミリー」として分割出願台帳の関連出願にコピーします。

| 関連区分 | 整理番号 | 国名 |
|-------|---------|---------|
| ファミリー | TEST-TW | 台湾 (TW) |
| ファミリー | TEST-EP | 欧州 (EP) |
| ファミリー | TEST-US | 米国 (US) |

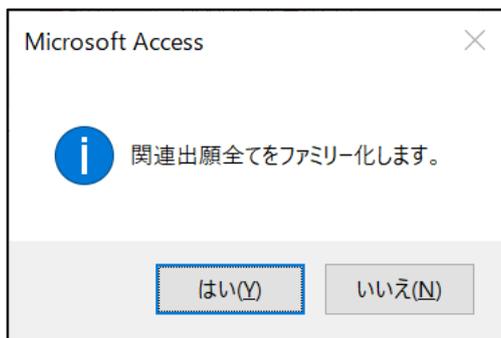
作成される分割出願台帳の整理番号を設定して OK ボタンを押して下さい。



分割出願台帳にて分割出願手続を追加するよう注意喚起のメッセージが表示されます。



全ての案件の関連出願を含めたファミリー化を行う旨のメッセージが表示されます。



「分割手続」手続追加後の出願台帳「TEST-CN」です。

| 出願台帳 | | 完全一致 | 出願ID | 1412 | Report | Pview | Print | 自願 | 内内 | 特 | 手続追加 | |
|---------|------------|------------|----------|-----------|------------|--------------|-------------|------------------------------|-----------------------------|------------|------|------|
| 出願台帳(全) | | 選択表 | Revival | Copy | Edit | All Entry | Import | New | Write | Delete | 特許 | 分割手続 |
| 整理番号 | TEST-CN | CN特許 | 管理者 | | 担当弁理士 | | | | | | | |
| 1412 | CN | 特 | 内外 | 担当者 | | 事務担当者 | | 年金期限 | 要 | | | |
| 全件表示 | 出願人数 | 1 | 共願分母 | 0 | 通知先 | | 発明者 | 0 | 納付年 | 0 | 月 | 0 |
| 出願人 | A01 | アルプス電気株式会社 | | | | 山本 一郎 | | 存続期限 | | 2040/02/15 | | |
| 代理人 | | | | | | | | | | | | |
| 出願関連 | | | | | | | | | | | | |
| 関連出願 | | 外国台帳一括作成 | | 国内優先一括作成 | | New | Delete | Tree表示 | 参照 | 切替 | | |
| No. | 関連区分整理番号 | 国 | 法分類親出願ID | 出願ルート出願形態 | 出願日登録日 | 最先優先日アクセスコード | 出願番号登録番号 | 各種状態 | | 備考 | | |
| 1 | 優先(条約) | JP | 特 | | 2019/01/16 | 2019/01/16 | 2019-123456 | <input type="checkbox"/> IDS | <input type="checkbox"/> 移行 | | | |
| | TEST-JP | | 1400 | 1 | | | | <input type="checkbox"/> 登録 | <input type="checkbox"/> 消滅 | | | |
| 2 | ファミリー | US | 特 | | | 2019/01/16 | | <input type="checkbox"/> IDS | <input type="checkbox"/> 移行 | | | |
| | TEST-US | | 1410 | 2 | | | | <input type="checkbox"/> 登録 | <input type="checkbox"/> 消滅 | | | |
| 3 | ファミリー | EP | 特 | | | 2019/01/16 | | <input type="checkbox"/> IDS | <input type="checkbox"/> 移行 | | | |
| | TEST-EP | | 1411 | 3 | | | | <input type="checkbox"/> 登録 | <input type="checkbox"/> 消滅 | | | |
| 4 | ファミリー | TW | 特 | | | 2019/01/16 | | <input type="checkbox"/> IDS | <input type="checkbox"/> 移行 | 20200726追加 | | |
| | TEST-TW | | 1405 | 4 | | | | <input type="checkbox"/> 登録 | <input type="checkbox"/> 消滅 | | | |
| 5 | 分割 | CN | 特 | | | 2019/01/16 | | <input type="checkbox"/> IDS | <input type="checkbox"/> 移行 | | | |
| | TEST-CN/分割 | | 1413 | 5 | | | | <input type="checkbox"/> 登録 | <input type="checkbox"/> 消滅 | | | |

関連出願の最終行にて、「分割：TEST-CN/分割」が自動で連結されています。

CN特許の分割出願台帳「TEST-CN/分割」です。

| 出願台帳 | | 完全一致 | 整理番号 | TEST-CN/分割 | Report | Pview | Print | 自願 | 内内 | 特 | 手続追加 | |
|---------|------------|------------|----------|------------|------------|--------------|---------------|------------------------------|-----------------------------|--------|------|------|
| 出願台帳(全) | | 選択表 | Revival | Copy | Edit | All Entry | Import | New | Write | Delete | 特許 | 分割手続 |
| 整理番号 | TEST-CN/分割 | CN特許 | 管理者 | | 担当弁理士 | | | | | | | |
| 1413 | CN | 特 | 内外 | 担当者 | | 事務担当者 | | 年金期限 | 要 | | | |
| 全件表示 | 出願人数 | 1 | 共願分母 | 0 | 通知先 | | 発明者 | 0 | 納付年 | 0 | 月 | 0 |
| 出願人 | A01 | アルプス電気株式会社 | | | | 山本 一郎 | | 存続期限 | | | | |
| 代理人 | | | | | | | | | | | | |
| 出願関連 | | | | | | | | | | | | |
| 関連出願 | | 外国台帳一括作成 | | 国内優先一括作成 | | New | Delete | Tree表示 | 参照 | 切替 | | |
| No. | 関連区分整理番号 | 国 | 法分類親出願ID | 出願ルート出願形態 | 出願日登録日 | 最先優先日アクセスコード | 出願番号登録番号 | 各種状態 | | 備考 | | |
| 1 | 優先(条約) | JP | 特 | | 2019/01/16 | 2019/01/16 | 2019-123456 | <input type="checkbox"/> IDS | <input type="checkbox"/> 移行 | | | |
| | TEST-JP | | 1400 | 1 | | | | <input type="checkbox"/> 登録 | <input type="checkbox"/> 消滅 | | | |
| 2 | ファミリー | US | 特 | | | 2019/01/16 | | <input type="checkbox"/> IDS | <input type="checkbox"/> 移行 | | | |
| | TEST-US | | 1410 | 2 | | | | <input type="checkbox"/> 登録 | <input type="checkbox"/> 消滅 | | | |
| 3 | ファミリー | EP | 特 | | | 2019/01/16 | | <input type="checkbox"/> IDS | <input type="checkbox"/> 移行 | | | |
| | TEST-EP | | 1411 | 3 | | | | <input type="checkbox"/> 登録 | <input type="checkbox"/> 消滅 | | | |
| 4 | ファミリー | TW | 特 | | | 2019/01/16 | | <input type="checkbox"/> IDS | <input type="checkbox"/> 移行 | | | |
| | TEST-TW | | 1405 | 4 | | | | <input type="checkbox"/> 登録 | <input type="checkbox"/> 消滅 | | | |
| 5 | 原願(分割) | CN | 特 | | 2020/02/16 | 2019/01/16 | 2020100123456 | <input type="checkbox"/> IDS | <input type="checkbox"/> 移行 | | | |
| | TEST-CN | | 1412 | 5 | | | | <input type="checkbox"/> 登録 | <input type="checkbox"/> 消滅 | | | |

親のCN特許（TEST-CN）にあるものが「ファミリー」としてコピーされ、親のCN特許（TEST-CN）は「原願(分割）」として追加されています。これらのデータは自動で連結されています。

2-2. 分割出願

CN 特許の分割出願台帳「TEST-CN/分割」に分割出願手を追加します。

「出願」→「分割出願（審査請求期限&存続期限の計算あり）」の順番で手続を選んで下さい。

The screenshot shows a menu with 'Print' and 'Delete' buttons. The 'Delete' dropdown is open, showing options: '出願', '分割出願', '出願 (審査請求期限&存続期限の計算あり)', '変更出願 (審査請求期限&存続期限の計算あり)', '分割出願 (審査請求期限&存続期限の計算あり)', and '国際出願 (予備審査請求期限の計算なし)'. The '分割出願 (審査請求期限&存続期限の計算あり)' option is highlighted with a red box.

「分割出願」手続の経過手続画面です。出願日と出願番号を入力して「転記」ボタンを押して下さい。

The screenshot shows the '経過手続' (Progress Procedure) screen for '分割出願' (Divisional Application). The '出願日' (Application Date) is set to '2020年3月16日' (2020 March 16), and the '出願番号' (Application Number) is '2020200123466'. The '転記' (Record) button is visible in the top right corner.

手続の書き込みと同時に以下の期限と日付を設定します。

【優先権主張有効期限】

The screenshot shows a Microsoft Access dialog box with the text: '優先権主張出願ですが、分割出願ですが、優先権主張有効期限 2020/01/16 を設定しますか' (It is a priority claim application, but it is a divisional application, do you want to set the priority claim effective period 2020/01/16?). There are 'はい(Y)' (Yes) and 'いいえ(N)' (No) buttons.

【出願種別「CN 特許」の設定内容】

The screenshot shows the '各種設定' (General Settings) dialog box for 'CN 特許' (CN Patent). The '期限設定' (Term Setting) tab is active. The '優先有効期限' (Priority Effective Period) is set to '1' year, highlighted with a red box.

優先権日から1年後の日付を設定

【年金起算日】

The screenshot shows a Kempos Ver.8 dialog box with the text: '【案内】 原出願日 [2020/2/16] を年金起算日として設定しました。' (【Notice】 The original application date [2020/2/16] has been set as the annuity start date.). There is an 'OK' button.

【出願種別「CN 特許」の設定内容】

The screenshot shows the '各種設定' (General Settings) dialog box for 'CN 特許' (CN Patent). The '年金設定' (Annuity Setting) tab is active. The '年金納付期限' (Annuity Payment Term) is set to '出願(遡及)' (Application (Retrospective)), highlighted with a red box.

出願(遡及)と同日の日付を設定

「分割出願」手続追加後の出願台帳画面です。

| 出願台帳 | | 完全一致 | 整理番号 | TEST-CN/分割 | Report | Pview | Print | 自願 | 内内 | 特 | 手続追加 | |
|---------|------------|------------|----------------|------------|-----------|--------|-------|-------|------------|------|------------|------|
| 出願台帳(全) | 選択表 | Revival | Copy | Edit | All Entry | Import | New | Write | Delete | 出願 | 分割出願 | |
| 整理番号 | TEST-CN/分割 | CN特許 | 管理者 | 担当弁理士 | | | | | | | | |
| 1413 | CN | 特 | 内外 | 担当者 | 事務担当者 | 年金期限 | 要 | | | | | |
| 全件表示 | 出願人数 | 1 | 共願分母 | 0 | 通知先 | 発明者 | 0 | 納付年 | 0 | 月 | 0 | |
| 出願人 | A01 | アルプス電気株式会社 | | | 山本 一郎 | | | 存続期限 | 2040/02/15 | | | |
| 代理人 | | | | | | | | | | | | |
| 優先権 | 2019/01/16 | 出願日 | 2020年3月16日 | 公開日 | | 公告日 | | 登録日 | | | | |
| 原出願 | 2020/02/16 | 出願No. | 202020012346.6 | 公開No. | | 公告No. | | 登録No. | | | | |
| 出願ルート | | 請求項 | 審請期限 | 2022/01/16 | 権利範囲 | 審査経過 | 出願書誌 | 図面 | 包袋 | 外国出願 | 外国期限 | 案内 |
| 出願形態 | | 未請求 | | | 年金更新 | 受任他 | 発明者 | 権利者 | 数量 | 任意期限 | 請求 | 納品 |
| 関連 | 5 | 編集 | 進捗 | 抽出 | 包袋 | 包袋 | 編集 | 全期限 | 年金回数 | 年金起算 | 2020年2月16日 | 手動期限 |
| 名称 | English | 印刷済 | 限定表示 | | 年金起算日 | | | | | | | |

- ・ 出願台帳上に 出願日 と 出願番号 が 転記 されます。
- ・ 年金更新タブ内に 年金起算日 が 設定 されます。
- ・ 出願種別「CN 特許」の設定内容に基づいて、以下の期限及び日付が設定されます。

【審査請求期限】

| | | |
|--------|--------|---|
| 審査請求期限 | 出願日(優) | 3 |
|--------|--------|---|

出願日と優先権日の内、最も古い日付から3年後の日付が設定されます。

【存続期限】

| | | | | |
|--------|--------|-------|--------|----|
| 存続期限区分 | 期限の短いも | 存続期限A | 出願(遡及) | 20 |
| 満了日計算 | 1 | 存続期限B | なし | 0 |

出願日と原出願日（遡及日）、最も古い日付から20年後に計算し、その日付から満了日計算の日数（この場合「1日」）を引いた日付が設定されます。

| | | | | | |
|-------|------------|------|--|--------|--|
| 34条提出 | | 使証提出 | | 対応出願提出 | |
| 優先有効 | 2020/01/16 | | | 存続延長期限 | |

- ・ 外国期限タブ内に 優先有効（優先権主張有効期限）が 設定 されます。

(4) 審査経過／中間手続

「TEST-CN」を基に、審査経過及び中間手続の流れをご説明いたします。

1. 出願公開

特許法 34 条に基づき、出願日(優先権日)から 18 ヶ月後に公開されます。
尚、出願人の請求があれば、知的財産局は 18 ヶ月前でも公開できます。費用は不要です。

「審査」→「出願公開」の順番で手続を選んで下さい。

A screenshot of a software interface. At the top, there are buttons for 'Print', 'Delete', and '手続追加' (Add Procedure). Below these are dropdown menus for '自願' (Voluntary), '内内' (Internal), and '特' (Special). A 'Delete' button is also present. The main area shows a list of procedures: '国際公開' (International Publication), '納付' (Payment), '出願番号通知' (Application Number Notification), and '出願公開' (Publication), which is highlighted with a red box. Below this is a '登録査定 (設定納付期限の計算あり)' (Registration Assessment) button.

「出願公開」手続の経過手続画面です。
公開日と公開番号を入力して「転記」ボタンを押して下さい。

A screenshot of the '経過手続' (Progress Procedure) screen for '出願公開' (Publication). The screen has a dark green header with '経過手続' and '出願公開' (Publication) in a dropdown menu. Below the header are buttons for 'New', 'Edit', 'Delete', 'IDS提出', and '任意期限'. A '転記' (Registration) button is on the right. The main area contains various input fields and buttons: 'IDS' (checked), '追完' (Complete), '期限補正' (Term Correction), '請求書' (Request Form), '提出書' (Submission Form), '通知状' (Notification), '受任票' (Assignment Ticket), '公開日' (Publication Date) set to '2020年4月16日' (highlighted in red), '経表示' (Display History) checked, 'DNTrn', '添付DN' (Attached DN), '応答元指令' (Response Origin Instruction), '送付日' (Delivery Date), '受領日' (Receipt Date) set to '2020年8月13日', 'WF納品日' (WF Delivery Date), 'クレーム減縮' (Claim Reduction) checkbox, and '印刷済' (Printed) checkboxes. At the bottom, there are tabs for '経過情報' (Progress Information), '引用文献' (Cited Literature), '先行技術' (Prior Art), and '包装情報' (Packaging Information). Below these are dropdown menus for '管理/技術' (Management/Technology), '事務/翻訳' (Administrative/Translation), and '補助担当' (Assistant Charge). The '公開番号' (Publication Number) is set to 'CN1000000A' (highlighted in red), and '送付番号' (Delivery Number) is also visible.

香港出願期限を設定します。

A screenshot of a Microsoft Access dialog box. The title bar says 'Microsoft Access'. The main area contains an information icon and the text '香港出願期限を設定します。' (Set the Hong Kong application term). At the bottom, there are two buttons: 'はい(Y)' (Yes) and 'いいえ(N)' (No).

【出願種別「CN 特許」の設定内容】

A screenshot of the application type settings for 'CN 特許' (CN Patent). The settings are: '香港出願期限' (Hong Kong application term) set to '公開日' (Publication Date) and '-6' (highlighted in red), and '香港EP指定国' (Hong Kong EP designated country) set to a dropdown menu.

公開日から 6 ヶ月後の日付を設定

「出願公開」 手続追加後の出願台帳画面です。

| 出願台帳 | | 完全一致 | 整理番号 | test-cn | Report | Pview | Print | 自願 | 内内 | 特 | 手続追加 | | |
|---------|------------|---------|----------------|------------|-----------|------------|-------|-------|------------|--------|------------|----|----|
| 出願台帳(全) | 選択表 | Revival | Copy | Edit | All Entry | Import | New | Write | Delete | 審査 | 出願公開 | | |
| 全件表示 | 出願人数 | 1 | 共願分母 | 0 | 通知先 | 発明者 | 0 | 納付年 | 0 | 月 | 0 | | |
| 出願人 | | | | | | 山本 一郎 | | | | | | | |
| 代理人 | | | | | | | | 存続期限 | 2040/02/15 | | | | |
| 優先権 | 2019/01/16 | 出願日 | 2020年2月16日 | | 公開日 | 2020年4月16日 | | 公告日 | | 登録日 | | | |
| 原出願 | | 出願No. | 202010012345.6 | | 公開No. | CN1000000A | | 公告No. | | 登録No. | | | |
| 出願ルート | | 請求項 | 審請期限 | 2022/01/16 | | 年金更新 | 受任他 | 発明者 | 権利者 | 数量 | 任意期限 | 請求 | 納品 |
| 出願形態 | | | 未請求 | | | 権利範囲 | 審査経過 | 出願書誌 | 図面包袋 | 外国出願 | 外国期限 | 案内 | |
| 関連 | 5 | 編集 | 進捗 | 抽出 | 包袋 | 包袋 | 編集 | 全期限 | | | | | |
| 名称 | English | | 印刷済 | 限定表示 | | 予審期限 | | 出翻期限 | | 香港出願期限 | 2020/10/16 | | |
| | | | | | | 予審請求 | | 出翻提出 | | 香港出願日 | | | |

- ・ 出願台帳上に公開日と公開番号が転記されます。
- ・ 外国期限タブ内に香港出願期限が設定されます。

2. 審査請求

知的財産権局に対して、実体審査の請求書（KEMPOS では「審査請求」）を提出します。

「特許庁への応答・提出」 → 「審査請求」の順番で手続を選んで下さい。

| Print | 自願 | 内内 | 特 | 手続追加 |
|--------|----|--------|--------|------|
| Delete | 特許 | 審査請求 | | |
| | | 優先権証明書 | の提出 | |
| | | 翻訳文 | の提出 | |
| | | 追完 | 提出 | |
| | | 香港出願 | せず | |
| | | マカオ | 権利拡張せず | |
| | | 審査請求 | | |
| | | 補正 | 書 | |

「審査請求」手続の経過手続画面です。請求日に現行の日付を入力して「転記」ボタンを押して下さい。

| 経過手続 | | 審査請求 | 転記 |
|------------------------------|-------------------------------------|--------|---------------------------------|
| New | Edit | Delete | IDS提出 |
| | | | 任意期限 |
| <input type="checkbox"/> IDS | 追完 | 期限補正 | |
| 請求日 | 2020年5月16日 | | 請求書 |
| 経表示 | <input checked="" type="checkbox"/> | DNTrn | 提出書 |
| 添付DN | | | 通知状 |
| 任意期限 | | | 受任票 |
| 送付日 | | | 添付DN |
| 受領日 | 2020年8月13日 | | 任意期限 |
| | | | クレーム減縮 <input type="checkbox"/> |

「審査請求」手続追加後の出願台帳画面です。

| | | |
|-----|------|------------|
| 請求項 | 審請期限 | 2022/01/16 |
| | 請求済 | 2020/05/16 |

- ・ 出願台帳上の審査請求日に手続日が転記されます。
- ・ 審査請求状態が「請求済」に自動で設定されます。

3. 実体審査開始通知

知的財産権局は、出願人が提出した実体審査の請求書を受け取った後、発明特許出願に対する実体審査を開始するべく、出願人に対して実体審査に入った旨の通知書が送付されます。

「特許庁から指令・通知」→「実体審査開始通知（CN特許）」の順番で手順を選んで下さい。

The screenshot shows a menu with options: 拒絶査定 (CN特許), オフィスアクション, 2回目以降のオフィスアクション, 初期審査合格通知 (CN特許), and **実体審査開始通知 (CN特許)** (highlighted in red), and 補正指令.

「審査開始通知」手順の経過手続画面です。発送日に現行の日付を入力して「転記」ボタンを押して下さい。

The screenshot shows the '経過手続' screen for '審査開始通知'. The '発送日' (Shipping Date) is set to 2020年6月16日 (highlighted in red). The '自発補正' (Self-correction) option is selected, and the '最終期限' (Final Deadline) is set to 2020年10月1日 (highlighted in red). Other fields include '送付日', '受領日', 'WF納品日', and various dropdown menus for '管理/技術', '事務/翻訳', and '補助担当'.

発送日に現行の日付を入力した際、応答期限「自発補正」が設定されます。

CN特許の場合、応答期限に15日を加算しますので、下記のメッセージが表示されます。

The screenshot shows a Microsoft Access message box with the text: 到達期間加算(15日)を加算した期限です。 (The deadline is calculated with a 15-day arrival period addition.)

【出願種別「CN特許」の設定内容】

| 期限が発生する手続 | 期限題名 | 起算日 | 到達期間加算 | 応答期限 | |
|----------------|------|-----|--------|------|----|
| | | | | 国内 | 外国 |
| 実体審査開始通知(CN特許) | 自発補正 | 手続日 | 有り | -3 | -3 |

手続日から3ヶ月後+15日の日付を設定

「審査開始通知」手順追加後の出願台帳画面です。

The screenshot shows the '出願台帳' screen. The '期限名称' (Deadline Name) is '自発補正' (highlighted in red) and the '応答期限' (Response Deadline) is '2020/10/01' (highlighted in red). The '手続名' (Procedure Name) is '審査開始通知' and the '手続日' (Procedure Date) is '2020/06/16'.

- ・ 審査経過タブ内に応答期限「自発補正」が設定されます。

4. 自発補正

「実態審査開始通知」を受け取った日から期限内に、その出願に対して自発補正を行うことができます。

「特許庁への応答・提出」→「自発補正（中国：応答期限解除）」の順番で手続を選んで下さい。

The screenshot shows a software interface with a menu. The menu items are: 優先権証明書の提出, 翻訳文の提出, 追完提出, 香港出願せず, マカオ権利拡張せず, 審査請求, 補正書, and 自発補正 (中国: 応答期限解除). The last item is highlighted with a red box.

「自発補正」手続の経過手続画面です。提出日に現行の日付を入力して「転記」ボタンを押して下さい。

The screenshot shows the '経過手続' (Progress Procedure) screen for '自発補正' (Self-initiated correction). The '提出日' (Submission Date) field is set to '2020年9月16日' and is highlighted in red. Other fields include '応答元指令' (Response Source Instruction), '送付日' (Delivery Date), and 'クレーム減縮' (Claim Reduction).

応答期限「自発補正」を解除する旨のメッセージが表示されますので、「はい」を選んで下さい。

The screenshot shows a confirmation dialog box titled 'Kempos Ver.8'. The message reads: '【案内】 応答期限が設定されていますが、[自発補正] 2020/10/01 を解除しますか？' (Notice: The response deadline is set, but do you want to cancel the [self-initiated correction] 2020/10/01?). There are two buttons: 'はい(Y)' (Yes) and 'いいえ(N)' (No).

「自発補正」手続追加後の出願台帳画面です。

| 年金更新 | 受任他 | 発明者 | 権利者 | 数量 | 任意期限 | 請求 | 納品 |
|------|------|------|------------|------|------|----|----|
| 権利範囲 | 審査経過 | 出願書誌 | 図面包袋 | 外国出願 | 外国期限 | 案内 | |
| 指令名称 | | 手続名 | 自発補正 | 6 | 出願経過 | | |
| 指令発送 | | 手続日 | 2020/09/16 | | 手続 | | |
| 期限名称 | | 指令日 | 2020/06/16 | | 受任台帳 | | |
| 応答期限 | | 手続期限 | 2020/10/01 | | | | |
| 最終期限 | | 最終日 | 2020/09/16 | | | | |

- 審査経過タブ内の応答期限「自発補正」が解除されます。

5. オフィスアクション

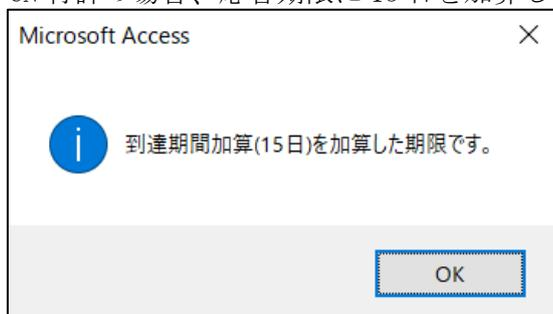
該当の出願が特許法22条～25条を満たさない場合、「拒絶理由通知書」が發送されます。
1回目と2回目では応答期限の期間が異なりますので、別の手続きとして扱います。

5-1. 1回目のオフィスアクション

「特許庁から指令・通知」→「オフィスアクション」の順番で手続きを選んで下さい。

「0.Action」手続きの経過手続画面です。發送日に現行の日付を入力して「転記」ボタンを押して下さい。

發送日に現行の日付を入力した際、応答期限「Due Date」や最終期限、回答期限等が設定されます。
CN 特許の場合、応答期限に15日を加算しますので、下記のメッセージが表示されます。



【出願種別「CN 特許」の設定内容】

| 期限が発生する手続 | 期限題名 | 起算日 | 到達期 間加算 | 応答期限 国内 | 延長期限 国内 | 回答期限 国内 | 通知期限 国内 | 原稿期限 国内 | 指示期限 国内 |
|-----------|----------|-----|------------|------------|------------|------------|------------|------------|------------|
| オフィスアクション | Due Date | 手続日 | 有り | -4 | -4 | -2 | -2 | -1 | -1 |

- 応答期限：手続日から4ヶ月後+15日の日付を設定
- 最終期限：応答期限から2ヶ月後の日付を設定
(応答期間設定画面では「延長期限」)
- 回答期限：応答期限から1ヶ月前の日付を設定
- 原稿作成：手続日から2ヶ月後の日付を設定
- 原稿送付：手続日から2ヶ月後の日付を設定
- 通知期限：手続日から2ヶ月後の日付を設定
- 指示期限：応答期限より14ヶ月前の日付を設定

同一発明の米国出願があった場合、米国特許のIDS管理へ追加するかメッセージが表示されます。

Kempos Ver.8 ×

【案内】
1件のIDSレポート先が見つかりました。これらの報告期限を設定しますか？

「はい」を選ぶことで、IDS提出期限設定画面が表示されます。

| IDS提出期限設定 | | 発生元Ref TEST-CN | 出願日 2020年2月16日 | Edit | Write | Delete |
|---------------------|----------|-------------------------|-------------------|------|-------|--------|
| aprRecID 3994 | O.Action | 出願No. 202010012345.6 | | | | |
| ▶ 報告先Ref TEST-US | | 顧客問合せ日 | | 登録日 | | |
| 手続日 2020/10/01 | 備考 | 顧客回答期限 | | 登録番号 | | |
| 提出期限 2021/01/01 | | 問合せ要否 | ▼ | 消滅 | | |
| 提出物 | | 顧客回答日 | | 消滅日 | | |
| | | 技術担当者 | ▼ | 所内期限 | | |
| | | 事務担当者 | ▼ | | | |

「O.Action」手続追加後の出願台帳画面です。

| 年金更新 | 受任他 | 発明者 | 権利者 | 数量 | 任意期限 | 請求 | 納品 | |
|---------------------------|--------------------|-------------------|------|------|------|----|--|------|
| 権利範囲 | 審査経過 | 出願書誌 | 図面包袋 | 外国出願 | 外国期限 | 案内 | | |
| 指令名称 O.Action | 手続名 O.Action | 7 | | | | | | 出願経過 |
| 指令発送 2020/10/01 | 手続日 2020/10/01 | | | | | | 手続 | |
| 期限名称 Due Date | 指令日 2020/10/01 | | | | | | 受任台帳 | |
| 応答期限 2021/02/16 | 手続期限 2021/02/16 | | | | | | <div style="border: 1px solid black; padding: 5px; margin-bottom: 5px;">公報閲覧</div> | |
| 最終期限 2021/04/16 | 最終日 2020/10/01 | | | | | | | |
| 顧客への通知 Due 2020/12/01 | 起案日 | | | | | | | |
| Act | 発送番号 | | | | | | | |
| 応答案の作成 Due 2020/12/01 | | | | | | | | |
| Act | | | | | | | | |
| 応答案の送付 Due 2020/12/01 | | | | | | | | |
| Act | | | | | | | | |
| 顧客からの回答 Due 2021/01/16 | | | | | | | | |
| Act | | | | | | | | |
| 代理人への指示 Due 2021/02/02 | | | | | | | | |
| Act | | | | | | | | |
| 応答完了 | | | | | | | | |
| | | AppGroup 212 | | | | | | |
| | | aprRecID 3994 | | | | | | |
| | | RecIDLast 3994 | | | | | | |

- ・ 審査経過タブ内の指令名称に手続名、指令発送日に手続日が転記されます。
- ・ 審査経過タブ内に応答期限「Due Date」や最終期限、顧客への通知期限等が設定されます。

5-2. 2回目以降のオフィスアクション

「特許庁から指令・通知」→「2回目以降のオフィスアクション」の順番で手続を選んで下さい。

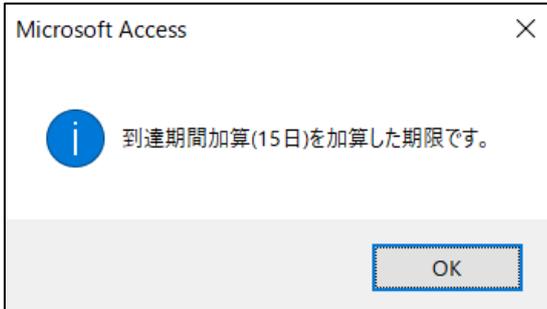
The screenshot shows a menu with several options. The option '2回目以降のオフィスアクション' is highlighted with a red box. Other visible options include '拒絶査定 (CN特許)', 'オフィスアクション', and '初期審査合格通知 (CN特許)'.

「2nd0A」手続の経過手続画面です。発送日に現行の日付を入力して「転記」ボタンを押して下さい。

The screenshot shows the '経過手続' (Progress Procedure) screen for '2nd0A'. The '発送日' (Shipping Date) is set to '2020年11月1日' (November 1, 2020), which is highlighted with a red box. Other fields include '送付日' (Delivery Date), '受領日' (Receipt Date) set to '2020年8月14日' (August 14, 2020), and 'WF納品日' (WF Delivery Date). There are also buttons for '追完' (Complete), '期限補正' (Deadline Correction), and '転記' (Record).

発送日に現行の日付を入力した際、応答期限「2nd0A」が設定されます。

CN 特許の場合、応答期限に 15 日を加算しますので、下記のメッセージが表示されます。



【出願種別「CN 特許」の設定内容】

| 期限が発生する手続 | 期限題名 | 起算日 | 到達期間加算 | 応答期限 |
|-----------------|-------|-----|--------|------|
| 2回目以降のオフィスアクション | 2nd0A | 手続日 | 有り | -2 |
| 拒絶審決(負付) | 申訴 | 手続日 | 有り | -3 |

手続日から 2 ヶ月後+15 日の日付を設定

「2nd0A」手続追加後の出願台帳画面です。

| 年金更新 | 受任他 | 発明者 | 権利者 | 数量 | 任意期限 | 請求 | 納品 |
|------|------------|------|------------|------|------|----|----|
| 権利範囲 | 審査経過 | 出願書誌 | 図面包袋 | 外国出願 | 外国期限 | 案内 | 案内 |
| 指令名称 | | 手続名 | 2nd0A | 8 | 出願経過 | | |
| 指令発送 | | 手続日 | 2020/11/01 | | 手続 | | |
| 期限名称 | 2nd0A | 指令日 | 2020/11/01 | | 受任台帳 | | |
| 応答期限 | 2021/01/16 | 手続期限 | 2021/01/16 | | | | |
| 最終期限 | | 最終日 | 2020/11/01 | | | | |

- 審査経過タブ内に応答期限「2nd0A」が設定されます。

6. 期間延長

CN 特許では、応答期限の期間を一度だけ延期を請求することが出来ます。

「特許庁への応答・提出」→「期間延長」の順番で手続を選んで下さい。

Print 自願 内内 特 手続追加
Delete 特許 期間延長
優先権証明書の提出
翻訳文の提出
追完提出
香港出願せず
マカオ権利拡張せず
審査請求
補正書
自発補正 (中国: 応答期限)
自発補正せず
特許庁へのその他の提出書
期間延長

「期間延長」手続の経過手続画面です。申請日に現行の日付を入力して「転記」ボタンを押して下さい。

経過手続 期間延長 転記
New Edit Delete IDS提出 任意期限
IDS 追完 期限補正 請求書 提出書 通知状 受任票
申請日 2020年12月1日 経表示 添付DN 任意期限
送付日 クレーム減縮
受領日 2020年8月15日 印刷済
WF納品日
経過情報 引用文献 先行技術 包袋情報
管理/技術 事務/翻訳
2ndOAEX1 2021年4月16日

「期間延長」手続は「外国特許2」に分類する汎用手続として登録しております。

申請日に現行の日付を入力した際、応答期限から3ヶ月延長された日付で応答期限「(応答期限名)+EX1」(本稿の場合、「2ndOAEX1」)が設定されます。

| 共通種別 | | 国名 | 固有種別 | 期限を発生する手続 | 期限題名 | 起算日 | 到達期 間加算 | 応答期限 | 国内 | 外国 |
|------|--|----|------|-----------|------|------|------------|------|----|----|
| 外国特許 | | | | 期間延長 | @EX1 | 応答期限 | 無し | -3 | -3 | |
| 外国商標 | | | | 期間延長 | @EX1 | 応答期限 | 無し | -3 | -3 | |

「期間延長」手続追加後の出願台帳画面です。

| 年金更新 | 受任他 | 発明者 | 権利者 | 数量 | 任意期限 | 請求 | 納品 |
|------|------------|------|------------|------|------|----|----|
| 権利範囲 | 審査経過 | 出願書誌 | 図面包袋 | 外国出願 | 外国期限 | 案内 | |
| 指令名称 | | 手続名 | 期間延長 | 9 | 出願経過 | | |
| 指令発送 | | 手続日 | 2020/12/01 | | 手続 | | |
| 期限名称 | 2ndOAEX1 | 指令日 | 2020/12/01 | | 受任台帳 | | |
| 応答期限 | 2021/04/16 | 手続期限 | 2021/04/16 | | | | |

- 審査経過タブ内に応答期限「2ndOAEX1」が設定されます。

7. 拒絶査定

審査の結果、特許要件を満たさないと判断された場合、拒絶査定が送達されます。

「特許庁から指令・通知」→「拒絶査定 (CN 特許)」の順番で手順を選んで下さい。

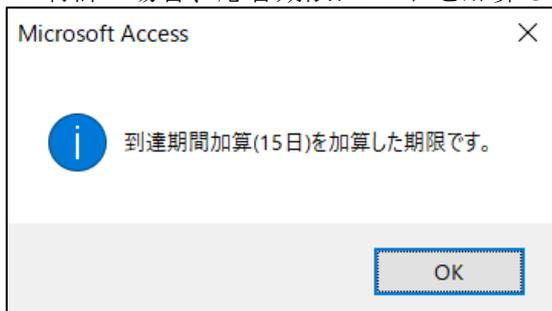
A screenshot of a software menu. The 'Delete' dropdown is open, showing '特許' and '拒絶査定'. The '拒絶査定' dropdown is further open, showing '拒絶査定 (CN特許)' which is highlighted with a red box. Other menu items include 'Print', '自願', '内内', '特', '手続追加', and '年金'.

「拒絶査定 CN」手順の経過手続画面です。送達日に現行の日付を入力して「転記」ボタンを押して下さい。

A screenshot of the '経過手続' (Progress Procedure) screen for '拒絶査定CN'. The '送達日' (Delivery Date) field is set to '2021年2月1日' and is highlighted with a red box. Other fields include '送付日', '受領日' (2020年8月15日), and 'WF納品日'. There are also buttons for '請求書', '提出書', '通知状', and '委任票'. At the bottom, there are dropdown menus for '管理/技術', '事務/翻訳', and '補助担当', with '審判請求' and '2021年5月16日' highlighted in a red box.

送達日に現行の日付を入力した際、応答期限「審判請求」が設定されます。

CN 特許の場合、応答期限に 15 日を加算しますので、下記のメッセージが表示されます。

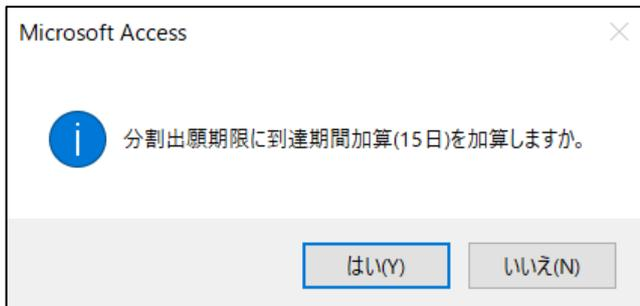


【出願種別「CN 特許」の設定内容】

| 期限を発生する手続 | 期限題名 | 起算日 | 到達期間加算 | 応答期限 |
|------------|------|-----|--------|-------|
| | | | | 国内 外国 |
| 拒絶査定(CN特許) | 審判請求 | 手続日 | 有り | -3 -3 |
| 拒絶査定(発明) | 出願 | 手続日 | 有り | 0 0 |

手続日から 3 ヶ月後+15 日の日付を設定

手続の書き込みと同時に分割出願期限を設定します。
この時も15日を加算する旨のメッセージが表示されます。



【手続定義「拒絶査定 CN」の設定内容】

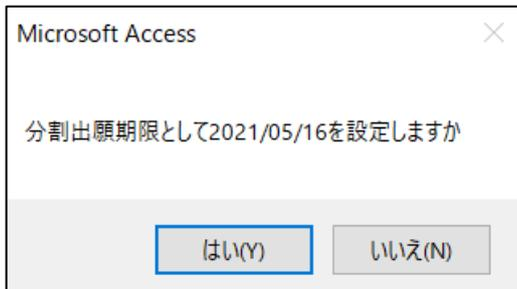


出願種別の分割出願期限2の設定内容を基に計算

【出願種別「CN 特許」の設定内容】



手続日から3ヶ月後+15日の日付を設定



「拒絶査定 CN」手続追加後の出願台帳画面です。

| 年金更新 | 受任他 | 発明者 | 権利者 | 数量 | 任意期限 | 請求 | 納品 |
|------|------------|------|------------|------|------|----|----|
| 権利範囲 | 審査経過 | 出願書誌 | 図面包袋 | 外国出願 | 外国期限 | 案内 | |
| 指令名称 | | 手続名 | 拒絶査定CN | 10 | 出願経過 | | |
| 指令発送 | | 手続日 | 2021/02/01 | | 手続 | | |
| 期限名称 | 審判請求 | 指令日 | 2021/02/01 | | 受任台帳 | | |
| 応答期限 | 2021/05/16 | 手続期限 | 2021/05/16 | | | | |

- 審査経過タブ内に応答期限「審判請求」が設定されます。

| 年金更新 | 受任他 | 発明者 | 権利者 | 数量 | 任意期限 | 請求 | 納品 |
|--------|------|------------|--------|------|------|----|----|
| 権利範囲 | 審査経過 | 出願書誌 | 図面包袋 | 外国出願 | 外国期限 | 案内 | |
| 願書整理番号 | | 権利状態 | | | | | |
| 不服審判 | | 延長番号 | | | | | |
| 無効審判 | | 公表番号 | | | | | |
| 取消審判 | | 異議番号 | | | | | |
| 訂正審判 | | アクセスコード | | | | | |
| 判定請求 | | | | | | | |
| 登録査定 | 優先有効 | 2020/01/16 | 優先有効問合 | 未定要 | | | |
| 公報日 | 分割期限 | 2021/05/16 | 分割出願区分 | 分割未定 | | | |
| 公表日 | 変更可能 | | 関連出願期限 | | | | |

- 出願書誌タブ内に分割期限（分割出願期限）が設定されます。
この時の分割出願区分は「分割未定」です。

(5) 不服審判

出願人は、拒絶査定に対して復審請求(不服審判請求)を行うことができます。
復審請求から審決までの流れをご説明いたします。

1. 復審請求

「異議審判」→「中国特許：復審請求(不服審判請求に相当)」の順番で手続を選んで下さい。

The screenshot shows a menu with the following items: Print, Delete, 自願, 内内, 特, 手続追加, 異議, 審判請求, 審判請求, 中国特許: 審判不受理通知, 中国特許: 審判受理通知, 中国特許: 復審請求(不服審判請求に相当), and 審判請求. The item '中国特許: 復審請求(不服審判請求に相当)' is highlighted with a red box.

「復審請求」手続の経過手続画面です。

請求日(不服審判の請求日)と審判番号(不服審判番号)を入力して「転記」ボタンを押して下さい。

The screenshot shows the '経過手続' (Progress Procedure) screen for a '復審請求' (Request for Reconsideration). The '請求日' (Request Date) is set to '2021年5月1日' and the '応答元指令' (Response Instruction) is set to '拒絶査定CN'. The '審判番号' (Case Number) is '不服審判123456'. The '転記' (Record) button is visible in the top right corner.

応答元指令欄から「拒絶査定 CN」を選択します。

応答元指令を選択したタイミングで、「拒絶査定 CN」の手続日が応答元指令欄の右側に設定されます。

分割出願区分を「分割せず」に設定するか否かのメッセージが表示されます。本稿では「はい」を選びます。

The screenshot shows a Microsoft Access dialog box with the text '分割出願区分に「分割せず」をセットしますか' (Do you want to set 'Do not divide' for the divided application category?). The 'はい(Y)' (Yes) button is highlighted with a red box.

応答期限「審判請求」を解除する旨のメッセージが表示されますので、「はい」を選んで下さい。

Kempos Ver.8

【案内】
 応答期限が設定されていますが、[審判請求] 2021/05/16期限を解除しますか？

はい(Y) いいえ(N)

「復審請求」手続追加後の出願台帳画面です。

| 年金更新 | 受任他 | 発明者 | 権利者 | 数量 | 任意期限 | 請求 | 納品 |
|------|------|------|------------|------|------|----|----|
| 権利範囲 | 審査経過 | 出願書誌 | 図面包袋 | 外国出願 | 外国期限 | 案内 | |
| 指令名称 | | 手続名 | 復審請求 | 11 | 出願経過 | | |
| 指令発送 | | 手続日 | 2021/05/01 | | 手続 | | |
| 期限名称 | | 指令日 | 2021/02/01 | | 受任台帳 | | |
| 応答期限 | | 手続期限 | 2021/05/16 | | | | |
| 最終期限 | | 最終日 | 2021/05/01 | | | | |

- 審査経過タブ内の応答期限「審判請求」が解除されます。

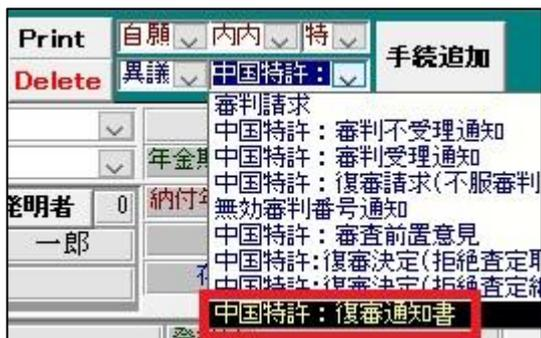
| 年金更新 | 受任他 | 発明者 | 権利者 | 数量 | 任意期限 | 請求 | 納品 |
|--------|------------|---------|------------|---------|------|----|----|
| 権利範囲 | 審査経過 | 出願書誌 | 図面包袋 | 外国出願 | 外国期限 | 案内 | |
| 願書整理番号 | | 権利状態 | | | | | |
| 不服審判 | 不服審判123456 | 延長番号 | | | | | |
| 無効審判 | | 公表番号 | | | | | |
| 取消審判 | | 異議番号 | | | | | |
| 訂正審判 | | アクセスコード | | | | | |
| 判定請求 | | | | | | | |
| 登録査定 | 2021/10/01 | 優先有効 | 2020/01/16 | 優先有効問合せ | 未定要 | | |
| 公報日 | | 分割期限 | 2021/12/16 | 分割出願区分 | 分割せず | | |
| 公表日 | | 変更可能 | | 関連意出期限 | | | |
| 異議受日 | | 繰延期限 | | 元存続期限 | | | |
| 異議決定 | | 繰延納付 | | 分割問合せ | 不要 | | |
| 審判請求 | 2021/05/01 | 公知日 | | | | | |
| 最終期限 | | 最終日 | 2021/05/01 | | | | |

- 出願書誌タブ内の不服審判に審判番号、審判請求に手続日が転記されます。
- 出願書誌タブ内の分割出願区分が「分割せず」に設定されます。
 これにより、分割出願期限の検索対象から除外されます。

2. 復審通知書

審判請求書が受領され、形式審査の結果、補正が必要な場合は「復審通知書」が発送されます。

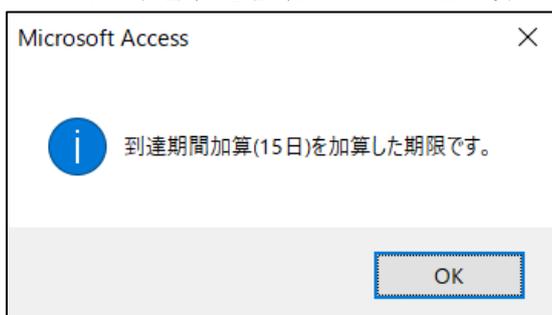
「異議審判」→「中国特許：復審通知書」の順番で手続を選んで下さい。



「復審通知書」手続の経過手続画面です。審決日に現行の日付を入力して「転記」ボタンを押して下さい。



審決日に現行の日付を入力した際、応答期限「復審通知書」が設定されます。CN 特許の場合、応答期限に 15 日を加算しますので、下記のメッセージが表示されます。



【出願種別「CN 特許」の設定内容】

| 期限を発生する手続 | 期限題名 | 記管日 | 到達期 間加算 | 応答期限 延長 | | |
|------------|-------|-----|------------|---------|-----|----|
| | | | | 国内 | 外国 | 国内 |
| 中国特許：復審通知書 | 復審通知書 | 手続日 | 有り | -1 | -1 | 0 |
| 拒絶審決(直付) | 出訴 | 手続日 | 有り | -31 | -31 | 0 |

手続日から 1 ヶ月後+15 日の日付を設定

「復審通知書」手続追加後の出願台帳画面です。

| 年金更新 | 受任他 | 発明者 | 権利者 | 数量 | 任意期限 | 請求 | 納品 |
|------|------|------------|------|------|------|----|----|
| 権利範囲 | 審査経過 | 出願書誌 | 図面包袋 | 外国出願 | 外国期限 | 案内 | 案内 |
| 指令名称 | 手続名 | 復審通知書 | 12 | 出願経過 | | | |
| 指令発送 | 手続日 | 2021/06/01 | | 手続 | | | |
| 期限名称 | 指令日 | 2021/06/01 | | 受任台帳 | | | |
| 応答期限 | 手続期限 | 2021/07/16 | | | | | |
| | 最終日 | 2021/06/01 | | | | | |

- 審査経過タブ内に応答期限「復審通知書」が設定されます。

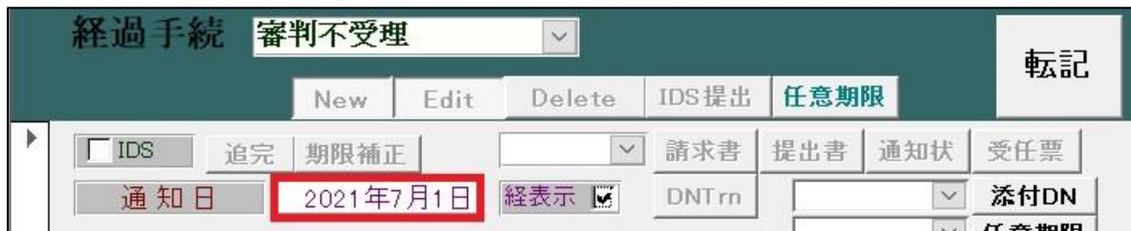
3. 審判不受理通知

形式審査の結果、審判請求が提出されなかったものと見做された場合、又は受理されなかった場合、「審判不受理通知」が發送されます。

「異議審判」→「中国特許：審判不受理通知」の順番で手続を選んで下さい。



「審判不受理」手続の経過手続画面です。通知日に現行の日付を入力して「転記」ボタンを押して下さい。



これに伴う、期限の設定・解除はありません。

4. 審判受理通知

形式審査の結果、要件を満たしている場合、「審判受理通知」が發送されます。

「異議審判」→「中国特許：審判受理通知」の順番で手続を選んで下さい。



「審判受理通知」手続の経過手続画面です。通知日に現行の日付を入力して「転記」ボタンを押して下さい。



これに伴う、期限の設定・解除はありません。

5. 審査前置意見

形式審査に合格した審判請求書や元の出願の記録を基に、前置審査が行われます。

「異議審判」→「中国特許：審査前置意見」の順番で手続を選んで下さい。

A screenshot of a software interface showing a menu of patent procedures. The menu items include: 審判請求, 中国特許：審判不受理通知, 中国特許：審判受理通知, 中国特許：復審請求(不服審判), 無効審判番号通知, and 中国特許：審査前置意見. The last item, '中国特許：審査前置意見', is highlighted with a red rectangular box.

「前置意見」手続の経過手続画面です。通知日に現行の日付を入力して「転記」ボタンを押して下さい。

A screenshot of the '経過手続' (Progress Procedure) screen for the '前置意見' (Pre-objection) procedure. The screen shows a header with '経過手続' and '前置意見'. Below the header are buttons for 'New', 'Edit', 'Delete', 'IDS提出', and '任意期限'. A '転記' (Record) button is on the right. The '通知日' (Notification Date) field is highlighted with a red box and contains the date '2021年8月1日'. Other fields include 'IDS', '追完', '期限補正', '請求書', '提出書', '通知状', '委任票', 'DNTrn', and '添付DN'.

これに伴う、期限の設定・解除はありません。

6. 審決

前置審査を行われた後「前置拒絶理由通知書」が作成されますので、この文書に基づいて審決されます。

6-1. 登録審決

「異議審判」→「中国特許：復審決定(拒絶査定取消)(経過のみ。期限設定は無し)」の順番で手続を選んで下さい。

A screenshot of a software interface showing a menu of patent procedures. The menu items include: 審判請求, 中国特許：審判不受理通知, 中国特許：審判受理通知, 中国特許：復審請求(不服審判請求に相当), 無効審判番号通知, 中国特許：審査前置意見, and 中国特許：復審決定(拒絶査定取消)(経過のみ。期限設定は無し). The last item, '中国特許：復審決定(拒絶査定取消)(経過のみ。期限設定は無し)', is highlighted with a red rectangular box.

「登録審決」手続の経過手続画面です。審決日に現行の日付を入力して「転記」ボタンを押して下さい。

A screenshot of the '経過手続' (Progress Procedure) screen for the '登録審決' (Registered Decision) procedure. The screen shows a header with '経過手続' and '登録審決'. Below the header are buttons for 'New', 'Edit', 'Delete', 'IDS提出', and '任意期限'. A '転記' (Record) button is on the right. The '審決日' (Decision Date) field is highlighted with a red box and contains the date '2021年9月1日'. Other fields include 'IDS', '追完', '期限補正', '請求書', '提出書', '通知状', '委任票', 'DNTrn', and '添付DN'.

これに伴う、期限の設定・解除はありません。

以上で、審判手続きは終了となります。

6-2. 拒絶審決

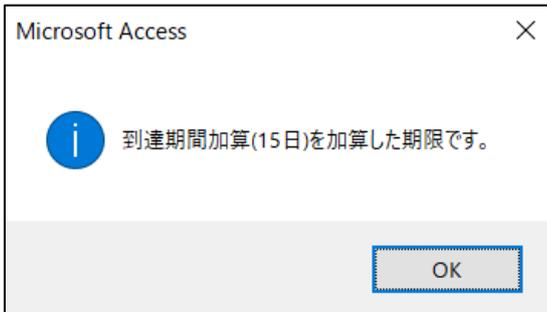
「異議審判」→「中国特許:復審決定(拒絶査定維持)(期限設定有り)」の順番で手続を選んで下さい。

The screenshot shows a software interface with a menu. The menu items include: 審判請求, 中国特許: 審判不受理通知, 中国特許: 審判受理通知, 中国特許: 復審請求(不服審判請求に相当), 無効審判番号通知, 中国特許: 審査前置意見, 中国特許: 復審決定(拒絶査定取消)(経過のみ), 期限設定, and **中国特許: 復審決定(拒絶査定維持)(期限設定有り)** (highlighted in red). Other menu items like 'Print', 'Delete', and '手続追加' are also visible.

「拒絶審決」手続の経過手続画面です。審決日に現行の日付を入力して「転記」ボタンを押して下さい。

The screenshot shows the '経過手続 拒絶審決' screen. The '審決日' (Decision Date) field is highlighted in red and contains '2021年9月1日'. Other fields include '送付日', '受領日' (2020年8月26日), and 'WF納品日'. There are also buttons for '転記', 'New', 'Edit', 'Delete', 'IDS提出', and '任意期限'. A '期限補正' (Period Correction) button is also visible.

審決日に現行の日付を入力した際、応答期限「不服申立/上訴」が設定されます。CN 特許の場合、応答期限に 15 日を加算しますので、下記のメッセージが表示されます。



【出願種別「CN 特許」の設定内容】

| 期限を発生する手続 | 期限題名 | 起算日 | 到達期間加算 | 応答期限 | | |
|------------------|---------|-----|--------|------|----|----|
| | | | | 国内 | 外国 | 延長 |
| 中国特許復審決定(拒絶査定維持) | 不服申立/上訴 | 手続日 | 有り | -3 | -3 | 0 |
| 拒絶審決(負け) | 出訴 | 手続日 | 有り | -3 | -3 | 0 |

手続日から 3 ヶ月後+15 日の日付を設定

「拒絶審決」手続追加後の出願台帳画面です。

| 年金更新 | 受任他 | 発明者 | 権利者 | 数量 | 任意期限 | 請求 | 納品 |
|------|------------|------|------------|------|------|------|----|
| 権利範囲 | 審査経過 | 出願書誌 | 図面包袋 | 外国出願 | 外国期限 | 外国期限 | 案内 |
| 指令名称 | | 手続名 | 拒絶審決 | 15 | | 出願経過 | |
| 指令発送 | | 手続日 | 2021/09/01 | | | 手続 | |
| 期限名称 | 不服申立/上訴 | 指令日 | 2021/09/01 | | | 受任台帳 | |
| 応答期限 | 2021/12/18 | 手続期限 | 2021/12/18 | | | | |
| 最終期限 | | 最終日 | 2021/09/01 | | | | |

- 審査経過タブ内に応答期限「不服申立/上訴」が設定されます。

(6) 権利付与通知

審査の結果、出願が特許を付与できると判断された場合、特許庁は特許査定を行い、特許料を納付するように出願人に通知します。特許査定から登録、年金管理までの流れをご説明いたします。

1. 登録査定

KEMPOS では特許査定を「登録査定」と見做して手続を用意しております。

「審査」→「登録査定（設定納付期限の計算あり）」の順番で手続を選んで下さい。

The screenshot shows a menu with options like 'Print', 'Delete', and '手続追加'. The option '登録査定 (設定納付期限の計算あり)' is highlighted with a red box.

「登録査定」手続の経過手続画面です。査定日に現行の日付を入力して「転記」ボタンを押して下さい。

The screenshot shows the '経過手続' screen for '登録査定'. The '査定日' (Assessment Date) is set to '2021年10月1日' and is highlighted with a red box. Other fields include '送付日', '受領日', '起案日', and 'WF納品日'. There are also buttons for '請求書', '提出書', '通知状', and '委任票'.

査定日に現行の日付を入力した際、応答期限「設定納付」が設定されます。

CN 特許の場合、応答期限に 15 日を加算しますので、下記のメッセージが表示されます。

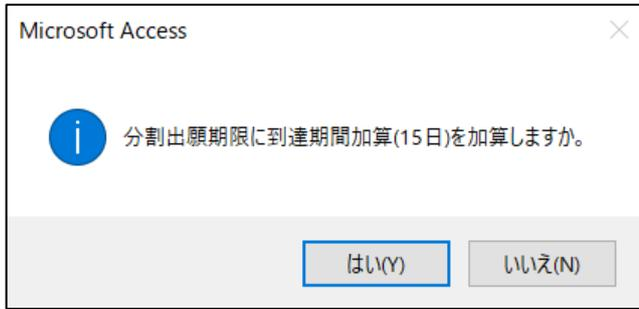
The screenshot shows a Microsoft Access message box with the text: '到達期間加算(15日)を加算した期限です。' (The deadline is calculated with 15 days added to the arrival period.) and an 'OK' button.

【出願種別「CN 特許」の設定内容】

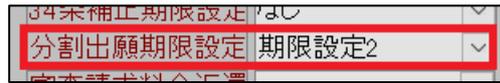
| 期限を発生する手続 | 期限題名 | 起算日 | 到達期間加算 | 応答期限 | 国内 | 外国 |
|-----------------|------|-----|--------|------|----|----|
| 登録査定(設定納付期限の計算) | 設定納付 | 手続日 | 有り | -2 | -2 | |
| 拒絶査定(首肯) | 中絶 | 手続日 | 有り | -3 | -3 | |

手続日から 2 ヶ月後+15 日の日付を設定

手続の書き込みと同時に分割出願期限を設定します。
この時も15日を加算する旨のメッセージが表示されます。



【手続定義「拒絶査定 CN」の設定内容】



出願種別の分割出願期限2の設定内容を基に計算

【出願種別「CN 特許」の設定内容】



手続日から3ヶ月後+15日の日付を設定



「登録査定」手続追加後の出願台帳画面です。

| 年金更新 | 受任他 | 発明者 | 権利者 | 数量 | 任意期限 | 請求 | 納品 |
|--------|------------|------|------------|------|------|----|----|
| 権利範囲 | 審査経過 | 出願書誌 | 図面包袋 | 外国出願 | 外国期限 | 案内 | |
| 指令名称 | | 手続名 | 登録査定 | 16 | 出願経過 | | |
| 指令発送 | | 手続日 | 2021/10/01 | | 手続 | | |
| 期限名称 | 設定納付 | 指令日 | 2021/10/01 | | 受任台帳 | | |
| 応答期限 | 2021/12/16 | 手続期限 | 2021/12/16 | | | | |
| 異議申立期限 | | 異議口 | 2021/11/01 | | | | |

- 審査経過タブ内に応答期限「設定納付」が設定されます。

| 年金更新 | 受任他 | 発明者 | 権利者 | 数量 | 任意期限 | 請求 | 納品 |
|--------|------------|---------|------------|---------|------|----|----|
| 権利範囲 | 審査経過 | 出願書誌 | 図面包袋 | 外国出願 | 外国期限 | 案内 | |
| 願書整理番号 | | 権利状態 | | | | | |
| 不服審判 | | 延長番号 | | | | | |
| 無効審判 | | 公表番号 | | | | | |
| 取消審判 | | 異議番号 | | | | | |
| 訂正審判 | | アクセスコード | | | | | |
| 判定請求 | | | | | | | |
| 登録査定 | 2021/10/01 | 優先有効 | 2020/01/16 | 優先有効問合せ | 未定要 | | |
| 公報日 | | 分割期限 | 2021/12/16 | 分割出願区分 | 分割未定 | | |

- 出願書誌タブ内に分割期限（分割出願期限）が設定されます。
この時の分割出願区分は「分割未定」です。

2. 設定納付

料金の納付は「設定納付」の手続きで行います。

「審査」→「設定納付（納付年数入力なし）」の順番で手順を選んで下さい。

The screenshot shows a menu with options: 自願, 内内, 特, 手続追加, 審査, 登録査定, 国際公開, 出願番号通知, 年金, 出願公開, 登録査定 (設定納付期限の計算), 0, 納付, and 設定納付 (納付年数入力なし). The '設定納付 (納付年数入力なし)' option is highlighted with a red box.

「設定納付」手順の経過手続画面です。納付日に現行の日付を入力して「転記」ボタンを押して下さい。

The screenshot shows the '経過手続 設定納付' screen. The '納付日' field is set to '2021年12月1日' and is highlighted with a red box. Other fields include 'IDS', '追完', '期限補正', '請求書', '提出書', '通知状', '受任票', '経表示', 'DNTrn', '添付DN', '任意期限', '送付日', 'クレーム減縮', and '受領日' (2020年8月27日).

応答期限「設定納付」を解除する旨のメッセージが表示されますので、「はい」を選んで下さい。

The screenshot shows a dialog box titled 'Kempos Ver.8' with the message: 【案内】 応答期限が設定されていますが、[設定納付] 2021/12/16 を解除しますか？. There are two buttons: 'はい(Y)' and 'いいえ(N)'. The 'はい(Y)' button is highlighted with a blue box.

「設定納付」手順追加後の出願台帳画面です。

| 年金更新 権利範囲 | 受任他 審査経過 | 発明者 出願書誌 | 権利者 図面包袋 | 数量 外国出願 | 任意期限 外国期限 | 請求 外国期限 | 納品 案内 |
|--------------|-------------|-------------|-------------|------------|--------------|------------|----------|
| 指令名称 | | 手続名 | 設定納付 | 17 | 出願経過 | | |
| 指令發送 | | 手続日 | 2021/12/01 | | 手続 | | |
| 期限名称 | | 指令日 | 2021/10/01 | | 受任台帳 | | |
| 応答期限 | | 手続期限 | 2021/12/16 | | | | |
| 最終期限 | | 最終日 | 2021/12/01 | | | | |

- 審査経過タブ内の応答期限「設定納付」が解除されます。

3. 登録

発明特許を付与する旨の通知書は登録手続きをする旨の通知書とともに出願人に送付されます。
登録手続きをする旨の通知書には、登録手続きの際に支払うべき登録料及び期間が記載されます。

「審査」→「登録（納付年数入力・存続期限・次回年金期限の計算あり）」の順番で手続を選んで下さい。

The screenshot shows a menu with options: Print, Delete, 自願, 内内, 特, 手続追加, 審査, 登録 (納付), 国際公開, 出願番号通知, 年金, 出願公開, 登録査定 (設定納付期限の計算あり), 設定納付 (納付年数入力), and 登録 (納付年数入力・存続期限・次回年金期限の計算あり) which is highlighted in red.

「登録」手続の経過手続画面です。登録日と登録番号を入力して「転記」ボタンを押して下さい。

The screenshot shows the '経過手続' screen with a dropdown menu set to '登録'. It includes buttons for 'New', 'Edit', 'Delete', 'IDS提出', and '任意期限'. There are input fields for '登録日' (2022年1月1日), '納付年数' (1~2), and '登録番号' (ZL202012345678.1). A '転記' button is visible in the top right.

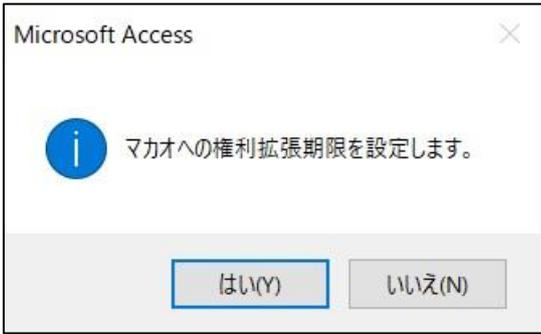
上記の入力は以下の通りです。

- ① 登録日 : 登録日を入力します。
- ② 納付年数 : 年金の納付済み年数です。

The image shows a small input field labeled '設定納付年' with the number '2' entered.

- ③ 登録番号 : 出願番号を入力します。
- ④ 備考 : 納付年数について自動で記載されます。

手続の書き込みと同時にマカオへの権利拡張期限を設定します。



【CN 特許における手続「登録」の設定内容】



特注処理 Form「中間特注_MO 権利拡張」に基づいて、
 応答期限「マカオ権利拡張」(手続日から3ヶ月後の日付)
 が設定されます。

「登録」手続追加後の出願台帳画面です。



- ・ 出願台帳上に登録日と登録番号が転記されます。
- ・ 出願台帳上及び年金更新タブ内に年金期限が設定されます。
- ・ 年金管理区分 (年金期限の左横) は「要」に設定されます。これにより、年金期限の検索が可能です。
- ・ 納付年に納付年数が設定されます。

【出願種別「CN 特許」の設定内容】



登録日から2年後の日付を
 年金期限として設定



- ・ 審査経過タブ内に応答期限「マカオ権利拡張」が設定されます。

4. 納付報告

「年金更新」 → 「年金納付（代理人からの完了報告）（期限更新）」の順番で手続を選んで下さい。

A screenshot of a software menu. The menu items are: 年金納付（代理人からの期限案内）、年金納付（権利者からの回答）、年金納付（代理人からの指示）、**年金納付（代理人からの完了報告）（期限更新）** (highlighted in red), and 年金納付（代理人からの完了報告）（期限更新）. The menu is titled '手続追加'.

「納付報告」手続の経過手続画面です。報告日に現行の日付を入力して「転記」ボタンを押して下さい。

A screenshot of the '経過手続 納付報告' screen. The '報告日' field is set to '2022年2月1日' and is highlighted in red. Other fields include '納付年数' (3 ~ 3), '送付日', '受領日' (2020年8月27日), and '任意期限'. Buttons for 'New', 'Edit', 'Delete', 'IDS提出', and '任意期限' are visible.

「納付報告」手続追加後の出願台帳画面です。

A screenshot of the '出願台帳' screen. The '年金期限' is updated to '2023/02/16' and '納付年' is updated to '3月0'. Other fields include '発明者' (山本 一郎), 'マカオ権利拡張' (2022/04/01), and '存続期限' (2040/02/15). The '年金更新' section shows '年金起算' (2020年2月16日) and '年金期限' (2023年2月16日).

【出願種別「CN 特許」の設定内容】

A screenshot of the '年金納付年' field, which is set to '1' and highlighted in red.

年金期限から1年後の日付を年金期限として更新

・ 出願台帳上及び年金更新タブ内の年金期限及び納付年が更新されます。

最終年度の「納付報告」手続を追加すると、完納になる旨のメッセージが表示されます。

A screenshot of a Microsoft Access dialog box. The message reads: '今回の納付で完納となります。年金管理区分を「完納」に設定します。同時に「はい」を選択することで、応答期限に「満了」とセットして、満了日を応答期限としてセットします。「いいえ」を選択した場合、完納にはなりますが「満了」はセットされません。' The 'はい(Y)' button is highlighted in blue.

最終年度の「納付報告」手続追加後の出願台帳画面です。

| | | | | |
|--------|----|------|----|------------|
| Print | 自願 | 内内 | 特 | 手続追加 |
| Delete | 年金 | 年金納付 | | |
| | | | | |
| | | | | |
| | | | | |
| 発明者 | 0 | 納付年 | 20 | 月 |
| | | | | 0 |
| 一郎 | | 満了 | | 2040/02/15 |
| | | 存続期限 | | 2040/02/15 |

- 年金管理区分（年金期限の左横）は「完納」に設定されます。これにより、年金期限の検索対象から除外されます。

手動年金期限では、以下のように作成され、管理することが出来ます。

| 年金・更新期限設定 | | 年金期限 | 0 | | 管理終了 | 自動作成 | 全行削除 | | |
|--|-------------------------------------|------|------------------|------------|------------|------|-------|--------|-----|
| 整理番号 | TEST-CN | CN特許 | | | Edit | New | Write | Delete | |
| 存続期限 | 2040年2月15日 | 年金起算 | 2020年2月16日 | 納付済年 | 3 | 0 | | | |
| 出願日 | 2020年2月16日 | 登録日 | 2022年1月1日 | 年金期限 | 2023年2月16日 | | | | |
| 出願番号 | 202010012345.6 | 登録番号 | ZL202012345678.1 | 代理人 | | | | | |
| <small>年度は次回年度です。出願台帳の納付年に年金納付年(通常は1、米国は4)をプラスした値です。EP特許は3から始まり米 国特許は7(3、5の3に4をプラス)からです。この表に基づいて納付年・年金期限を設定した場合、納付年には、 年度-年金納付年(通常は1、米国は4)が、年金期限には、年金期限の値がセットされます。</small> | | | | | | | | | |
| 回数 | 管理中 | 年度 | 月 | 年金期限 | 期限内 | 顧客回答 | 納付指示 | 納付報告 | 領収書 |
| 1 | <input type="checkbox"/> | 3 | | 2022/02/16 | | | | | |
| 2 | <input checked="" type="checkbox"/> | 4 | | 2023/02/16 | | | | | |
| 3 | <input type="checkbox"/> | 5 | | 2024/02/16 | | | | | |
| 4 | <input type="checkbox"/> | 6 | | 2025/02/16 | | | | | |
| 5 | <input type="checkbox"/> | 7 | | 2026/02/16 | | | | | |
| 6 | <input type="checkbox"/> | 8 | | 2027/02/16 | | | | | |
| 7 | <input type="checkbox"/> | 9 | | 2028/02/16 | | | | | |
| 8 | <input type="checkbox"/> | 10 | | 2029/02/16 | | | | | |
| 9 | <input type="checkbox"/> | 11 | | 2030/02/16 | | | | | |
| 10 | <input type="checkbox"/> | 12 | | 2031/02/16 | | | | | |
| 11 | <input type="checkbox"/> | 13 | | 2032/02/16 | | | | | |
| 12 | <input type="checkbox"/> | 14 | | 2033/02/16 | | | | | |
| 13 | <input type="checkbox"/> | 15 | | 2034/02/16 | | | | | |
| 14 | <input type="checkbox"/> | 16 | | 2035/02/16 | | | | | |
| 15 | <input type="checkbox"/> | 17 | | 2036/02/16 | | | | | |
| 16 | <input type="checkbox"/> | 18 | | 2037/02/16 | | | | | |
| 17 | <input type="checkbox"/> | 19 | | 2038/02/16 | | | | | |
| 18 | <input type="checkbox"/> | 20 | | 2039/02/16 | | | | | |

手動年金期限が作成された状態で「納付報告」手続を追加した場合は、以下のメッセージが表示されます。



(7) 無効審判受け

特許法第 45 条に基づき、該当の出願が無効審判を請求された場合、無効審判請求書と関連書類の謄本も特許権者に送達されます。

1. 無効審判番号通知

「異議審判」→「無効審判番号通知」の順番で手続を選んで下さい。

The screenshot shows a software interface with a dropdown menu open. The menu items include '審判請求', '中国特許：審判不受理通知', '中国特許：審判受理通知', '中国特許：復審請求(不服審判)', and '無効審判番号通知'. The '無効審判番号通知' option is highlighted with a red box. Other visible elements include 'Print', 'Delete', '手続追加', and '年金額'.

「無効番号」手続の経過手続画面です。

通知日に現行の日付、無効審判番号を入力して「転記」ボタンを押して下さい。

The screenshot shows the '経過手続' (Progress Procedure) screen for '無効番号' (Invalid Number). The '通知日' (Notification Date) is set to '2022年2月1日' and is highlighted with a red box. The '無効審判番' (Invalid Patent Number) is entered as '無効審判123456' and is also highlighted with a red box. The screen includes buttons for 'New', 'Edit', 'Delete', 'IDS提出', '任意期限', and '転記'. Other fields include 'IDS', '追完', '期限補正', '請求書', '提出書', '通知状', '委任票', '添付DN', '任意期限', '送付日', '受領日', 'WF納品日', 'クレーム減縮', and '印刷済'.

「無効番号」手続追加後の出願台帳画面です。

The screenshot shows the '出願台帳' (Application Register) screen. The '無効審判' (Invalid Patent) entry is highlighted with a red box, showing the number '無効審判123456'. The screen includes tabs for '年金更新', '受任他', '発明者', '権利者', '数量', '任意期限', '請求', '納品', '権利範囲', '審査経過', '出願書誌', '図面包袋', '外国出願', '外国期限', and '案内'. Other fields include '願書整理番号', '権利状態', '不服審判', '不服審判123456', '延長番号', '公表番号', and '異議番号'.

- ・ 出願書誌タブ内の無効審判に手続日が転記されます。

以降のプロセスにつきましては、今回は省略します。